

# 香港學生自願申請僑先部 報名步驟與填報系統使用說明

適用對象：2024年度自願申請國立臺灣師範大學僑生先修部之香港學生



已於**2024年3月15日前**，

於海外聯招會學士班填報系統

完成「個人申請」或「聯合分發」報名繳費者，

無須重複報名「自願申請僑先部」

## Q.什麼是「僑生先修部」？

A.國立臺灣師範大學僑生先修部(簡稱僑先部)是臺灣唯一辦理僑、港澳生大學先修教育之學府。僑、港澳生在僑生先修部完成大學先修教育之後，經海外聯合招生委員會「個人申請」或「聯合分發」管道進入臺灣各大學校院學士班就讀。

<https://www.nups.ntnu.edu.tw/>



# 「自願申請僑先部」報名流程概要

①填報

②繳費

③核驗

填寫報名資料及信用卡繳費  
2024年5月1日9:00至6月10日

身分及學歷證件正本  
按照預約時間辦理

## 重要提醒：

1. ①填報、②繳費、③核驗等3個步驟的「登入帳號」及「報名序號」須為同一組，曾於填報系統註冊1個帳號以上的同學請特別留意。
2. 已於海外聯招會學士班填報系統完成「個人申請」或「聯合分發」報名繳費者，無須重複報名「自願申請僑先部」。
3. 身分及學歷證件正本須至指定地點辦理核驗，始完成報名程序。未完備前開程序者，一律不予分發。


Q.請問我要怎麼索取簡章/報名表？

A.在海外聯招會的網頁下載簡章，  
直接於網路填報系統輸入個人基本資料及志願，  
即可由系統自動產生相關報名表及志願表。

# 線上簡章及填報系統

1.連到海聯網站：

<http://www.overseas.ncnu.edu.tw/>



前置作業

# 香港專區

The screenshot shows the homepage of the Taiwan Study Abroad website. The header includes navigation links: 首頁, 來臺就學專區, 委員學校介紹, 認識本會, 榜單查詢, 友站連結, 委員學校專區, 各校單獨招生專區, LANGUAGE AI 文, and 形象網站. A dropdown menu is open under '來臺就學專區', with '各國專區' highlighted. Below the main banner, a navigation bar contains '各國專區', '學群介紹', '最新資訊', and '獎學金', with '各國專區' also highlighted. The main content area is titled 'Where Are You From?' and features a grid of regional sections: HONG KONG (highlighted with a red box), MYANMAR, MACAU, and MALAYSIA.

台灣 TAIWAN  
海外聯合招生委員會

首頁 來臺就學專區 委員學校介紹 認識本會 榜單查詢 友站連結 委員學校專區 各校單獨招生專區 LANGUAGE AI 文 形象網站

最新公告  
不可不知  
各國專區  
招生簡章  
學群介紹  
系所分別暨名額查詢  
留學臺灣

WELCOME  
Dream what you want to dream  
STUDY IN TAIWAN  
Be what you want to be

各國專區

各國專區 | 學群介紹 | 最新資訊 | 獎學金

INFORMATION FOR YOU  
Where Are You From?

HONG KONG 香港  
MYANMAR  
MACAU 澳門  
MALAYSIA 馬來西亞



# 詳閱香港學生適用簡章

## 必讀 Important

- 招生簡章
- 學士班
  - 香港學生適用簡章 ( PDF )
  - 2024 年秋季入學僑生及港澳學生申請就讀學士班學校及系組招生規定 ( PDF )
- 科技大學二年制學士班 ( 2+2 )
  - 香港學生升讀科技大學二年制學士班適用簡章 ( PDF )
  - 2024 年秋季入學香港學生升讀科技大學二年制學士班學校及系組招生規定 ( PDF )
  - 香港澳門學歷檢覈及採認辦法(含認可名冊)
  - 大陸地區學歷採認辦法

# 線上填報 及繳交報名費

# 海外聯招會-線上填報系統

- 報名期間可在「香港專區」找到申請資料填報系統聯結網址
- 建議使用最新版 Chrome 瀏覽器操作系統

## 報名資訊

2024年秋季入學  
申請資料填報系統



[Apply Now](#)



海外聯合招生委員會 - 申請資料填報系統

### 註冊帳號

初次使用請先點選「註冊帳號」。  
若沒收到帳號開通信，請點選「寄送開通信」。

嘉師大優先部學生請以學校 E-MAIL 帳號 (例如:  
lks90XXXXXX@ntnu.edu.tw) 直接登入，第一次登入請使用忘  
記密碼功能更新密碼

港澳註冊帳號人數：5

海外註冊帳號人數：3

[註冊帳號](#)

### 登入系統

#### 注意！

填報資料請使用繁體中文。  
建議使用 Chrome 瀏覽器操作本會系統，以免部分功能無法正  
常執行。

若您使用本系統，即表示同意本會「個人資料蒐集、處理及利  
用告知事項」>[下載](#)<

帳號

Email

密碼

Password

驗證碼

點圖可更新驗證碼



[登入](#)

[忘記密碼](#)

## 線上填報系統操作流程 -- 資格驗證部份

1. 點選註冊帳號
2. 逐項閱讀及勾選個人資料蒐集、處理及利用告知事項後點選「同意」
3. 輸入您的 E-Mail 與您想要使用的密碼
4. 至 E-Mail 收信，依照指示驗證 E-Mail
5. 選擇申請類別（學士(含僑先部) / 碩士 / 博士）
6. 選擇身份別：港澳生 / 港澳具外國國籍之華裔學生
7. 逐一答復相關問題

# 線上填報系統操作流程 -- 資格驗證部份

## 1. 點選註冊帳號

### 註冊帳號

初次使用請先點選「註冊帳號」。  
若沒收到帳號開通信，請點選「寄送開通信」。

臺師大僑先部學生請以學校 E-MAIL 帳號（例如：  
lks90XXXXXX@ntnu.edu.tw）直接登入，第一次登入請使用忘記  
密碼功能更新密碼

港澳註冊帳號人數： 561  
海外註冊帳號人數： 83

註冊帳號

# 線上填報系統操作流程 -- 資格驗證部份

## 2. 逐項閱讀及勾選【個人資料蒐集、處理及利用告知事項】後點選「同意」

 海外聯合招生委員會 - 申請資料填報系統

**海外聯合招生委員會 University Entrance Committee For Overseas Chinese Students**  
報名學生個人資料蒐集、處理及利用告知事項  
Disclosure Regarding Collecting, Processing and Using Personal Data of Applicants

請您於填寫個人資料前，務必詳讀下列所有條款內容，並勾選表示同意。  
若您勾選後按下「同意」，即表示您同意遵守下列條款，並同意本單位依下列條款蒐集、處理、利用您於本網站提供之個人資料。

依據「個人資料保護法」（以下簡稱個資法），為確保您的個人資料，隱私及權益之保護，請詳細閱讀海外聯合招生委員會（以下簡稱本會）依個資法第8條及第9條規定所為以下「報名學生個人資料蒐集、處理及利用告知事項」（倘您未滿20歲，下列內容請併向您法定代理人或監護人告知）。

Please read the following terms thoroughly before filling in your personal data, and then click "agree".  
By checking and clicking "agree," you agree to abide by the following terms and agree with us to collect, process and use the personal data that you provide on this website according to the following terms.

The following "Disclosure Regarding Collecting, Processing and Using Personal Data of Applicants" is issued by University Entrance Committee For Overseas Chinese Students (hereinafter, the "Committee") in accordance with Article 8 and 9 of the "Personal Data Protection Act" (hereinafter, the "PDPA") to ensure the protection of your personal data, privacy and rights (if you are under 20 years old, please notify your guardian the following terms).

條款內容 Content of Terms

一、機構名稱：海外聯合招生委員會

**I. Name of the organization: University Entrance Committee For Overseas Chinese Students**

☒ 二、個人資料蒐集之目的：

- 本會基於辦理僑生及港澳生「個人申請」、「聯合分發」就讀臺灣之大學校院、國立臺灣師範大學僑生先修部（以下簡稱「僑先部」）招生工作相關之職務（134<sup>註</sup>，包括公示姓名榜單）、提供學業成績、考試成績、招生、分發、證明使用之資（通）訊服務（135）、資（通）訊與資料庫管理（136）、學（員）生資料管理（158）、學術研究（159）及完成其他海外聯合招生必要工作或經報名學生同意之目的。
- 本會為提供精確的聯合分發入學工作，須將蒐集之考試成績、成績等第進行統計與分析，分析結果之統計數據或說明文字呈現，除供分發所需及內部研究外，本會視需要公布統計數據及說明文字，但不涉及特定個人之資料。
- 本會進行後續分發成果追蹤之相關學術研究、教育研究及統計研究分析等目的進行蒐集。

**II. Purpose of Personal Data Collection:**

- In order to conduct "individual application" and "united distribution" for distributing overseas Chinese/Hong Kong/Macau students to Taiwan universities and Division of Preparatory Programs for Overseas Chinese of National Taiwan Normal University (hereinafter, the "Division of

同意

Agree

# 線上填報系統操作流程 -- 資格驗證部份

## 3. 輸入您的 E-Mail 與您想要使用的密碼

 海外聯合招生委員會 - 申請資料填報系統

---

註冊帳號

帳號(E-Mail)

Enter email

建議使用 Gmail 或 Yahoo 信箱註冊，註冊後請至 E-Mail 閱讀帳號開通信。

密碼

Password

請輸入大於等於 8 個字元，並混合大寫、小寫、數字或特殊符號（限~!@#\$%^&\*()\_+~=）任兩種

確認密碼

Password

驗證碼

點圖可更新驗證碼



☐ 本人同意「[海外聯合招生委員會 報名學生個人資料蒐集、處理及利用告知事項](#)」。（勾選表示同意）

註冊

密碼需大於等於8個字元

# 線上填報系統操作流程 -- 資格驗證部份

## 4. 至 E-Mail 收信，依照指示驗證 E-Mail

建議先完成驗證程序再進行填報，否則所填資料將無法完成提交。

The screenshot displays the '海外聯合招生委員會 - 申請資料填報系統' (Overseas Joint Admission Committee - Application Data Filing System) interface. A red box highlights a warning message: '注意！您的信箱尚未驗證，請儘速前往填寫信箱開啟驗證信。若您未收到驗證信，請按 [這裡](#) 重送驗證信。' (Attention! Your mailbox has not been verified, please go to the mailbox as soon as possible to open the verification letter. If you have not received the verification letter, please click [here](#) to resend the verification letter.) A mouse cursor is pointing at the link. Below the warning is a green box with a reminder: '小提醒 如果在填報過程上有遇到任何問題，可以點擊 [這裡](#) 到常見問題中心查詢。' (Small reminder: If you encounter any problems during the application process, you can click [here](#) to query the common problem center.) The main content area is divided into three sections: '資格檢視' (Qualification Review) on the left, '選擇報名學制' (Select the application program) in the center, and '申請類別說明' (Application category explanation) on the right. The '資格檢視' section includes '個人基本資料' (Personal basic information), '個人申請志願' (Personal application preference), and '志願檢視' (Preference review). The '選擇報名學制' section has a dropdown menu for '申請類別' (Application category) with the text '請選擇報名學制' (Please select the application program). The '申請類別說明' section provides details for '學士班(含僑先部)' (Bachelor's degree program (including Overseas Chinese Pre-department)), '碩士班' (Master's degree program), and '博士班' (Doctoral degree program). A blue '儲存' (Save) button is located at the bottom right.

海外聯合招生委員會 - 申請資料填報系統

注意！您的信箱尚未驗證，請儘速前往填寫信箱開啟驗證信。若您未收到驗證信，請按 [這裡](#) 重送驗證信。

小提醒 如果在填報過程上有遇到任何問題，可以點擊 [這裡](#) 到常見問題中心查詢。

資格檢視

個人基本資料

個人申請志願  
(請先填寫個人基本資料)

志願檢視  
(請先填寫個人基本資料)

選擇報名學制

申請類別說明：

學士班(含僑先部)：申請就讀大學部 (亦可選填僑先部志願)。

申請就讀技術校院二年制學士班(限在香港取得副學士學位或高級文憑者)。

碩士班：申請就讀碩士班。

博士班：申請就讀博士班。

申請類別 請選擇報名學制

儲存



## 線上填報系統操作流程 -- 資格驗證部份

### 4. 至 E-Mail 收信，依照指示驗證 E-Mail

海外聯合招生委員會 <[redacted]>  
寄給 [redacted]

申請者您好，感謝您註冊海外聯合招生委員會報名系統

您註冊的帳號：[redacted]

請 **點選此連結驗證帳號** 並牢記您註冊時所填寫的密碼。

或複製下方的連結至您的瀏覽器網址列：

<https://student.overseas.ncnu.edu.tw/emailVerify.html?email=kjchoukjchou9>

本信件由系統自動發出，請勿直接回覆，謝謝！

若有任何疑問請查看我們的常見問題 ( <https://overseas-tw.zendesk.com> )

或聯繫本會 ( [overseas@mail.ncnu.edu.tw](mailto:overseas@mail.ncnu.edu.tw) 、 +886-49-2910900 ) 。



海外聯合招生委員會 - 學士班申請資料填報系統

驗證成功！5 秒後自動轉跳至首頁。

海外組

University Entrance Commi

地址：臺灣545南投縣埔里

E-mail: [overseas@mail.ncnu.edu.tw](mailto:overseas@mail.ncnu.edu.tw) 電話：

# 線上填報系統操作流程 -- 資格驗證部份

## 5. 選擇申請類別（學士(含僑先部) / 碩士 / 博士）

 海外聯合招生委員會 - 申請資料填報系統

登出

小提醒 如果在填報過程上有遇到任何問題，可以點擊 [這裡](#) 到常見問題中心查詢。

資格檢視

個人基本資料

個人申請志願  
(請先填寫個人基本資料)

志願檢視  
(請先填寫個人基本資料)

選擇報名學制

申請類別說明：

學士班(含僑先部)：申請就讀大學部 (亦可選填僑先部志願)。

港二技：申請就讀技術校院二年制學士班(限香港學生取得副學士學位或高級文憑以上學位者)。

碩士班：申請就讀碩士班。

博士班：申請就讀博士班。

申請類別

學士班(含僑先部)

儲存

## 線上填報系統操作流程 -- 資格驗證部份

### 6. 選擇身份別：港澳生 / 港澳具外國國籍之華裔學生

<div>➤ 資格檢視 <input type="checkbox"/></div> <div>個人基本資料 <input type="checkbox"/></div> <div>個人申請志願 <input type="checkbox"/> (請先填寫個人基本資料)</div> <div>志願檢視 <input type="checkbox"/> (請先填寫個人基本資料)</div>	<div>申請類別</div> <div>學士班(含僑先部)</div>
	<div>身分別</div> <div>身分別說明： <b>港澳生</b>：持有香港或澳門永久性居民身分證，且最近連續居留臺灣地區 <b>以外</b> 之國家或地區6年以上。 <b>港澳具外國國籍之華裔學生</b>：具外國國籍(不含大陸、港澳及臺灣)與持有香港或澳門永久性居民身分證，未曾在臺設有戶籍，且最近連續居留臺灣地區及大陸地區 <b>以外</b> 之國家或地區6年以上。須持「外國護照」(含1999年12月20日後首次取得之葡萄牙護照)來臺就學、申請入境簽證及辦理在臺居留手續。 <b>海外僑生</b>：最近連續居留海外(不含大陸、港澳及臺灣)6年以上，並取得僑居地永久或長期居留證件之華裔學生。</div>
	<div>申請身份別</div> <div><input type="radio"/> 港澳生   <input type="radio"/> 港澳具外國國籍之華裔學生   <input type="radio"/> 海外僑生</div>

# 線上填報系統操作流程 -- 資格驗證部份

## 7. 逐一答復相關問題

報名時一定要持有  
香港永久性居民身分證

請問您是否擁有香港或澳門永久性居民身分證？

☒ 是 ☐ 否

是否另持有「香港護照或英國國民（海外）護照」以外之旅行證照，  
或持有澳門護照以外之旅行證照？

☐ 是 ☒ 否

曾分發來臺

是否曾經分發來臺就學過？

☐ 是 ☒ 否

務必依護照持有情況照實  
填報(影響身分別判定)

### 海外居留年限

① 居留年限日期起訖可至 [官網各地區簡章](#) 查詢

⚠ 醫、牙及中醫學系需連續居留僑居地8年以上才可申請

最近連續居留境外（指臺灣地區以外之國家或地區）之年限：

- ☒ 報名時未滿六年
- ☐ 報名時未滿六年，但至入學當日已滿六年
- ☐ 報名時已滿六年，但未至入學當日已滿八年
- ☐ 報名時未滿八年，但至入學當日已滿八年
- ☐ 報名時已滿八年

✖ 不具有報名資格

### 在台停留日期

① 報名截止日可至 [官網](#) 查詢

報名截止日往前推算僑居  
120天？

☐ 是 ☒ 否

Q.為什麼要確認「最近連續居留境外」之年限？

A.  
香港學生最近連續居留境外6年以上者，得申請來臺灣地區就學。  
所稱境外，指臺灣地區以外之國家或地區。  
簡單來說，只要你過去6年內，每年(1/1~31/12)都不停留於臺灣地區境內合計超過120日，便符合連續居留條件。

## 線上填報系統操作流程 -- 填寫資料

1. 填寫個人基本資料
2. 填寫入學資料
3. 選擇聯合分發使用之成績採計方式
4. 選填聯合分發志願
5. 上傳簡章規定應繳文件
6. 以信用卡繳付報名費

資格檢視	<input checked="" type="checkbox"/>
> 個人基本資料	<input type="checkbox"/>
入學資料	<input type="checkbox"/>
奧林匹亞志願 (非開放時間)	<input type="checkbox"/>
個人申請志願 (請先填寫個人基本資料)	<input type="checkbox"/>
聯合分發成績採計方式	<input type="checkbox"/>
聯合分發志願 (請先選擇聯合分發採計方式)	<input type="checkbox"/>
志願檢視 (請先填寫個人基本資料)	

已完成的區塊會從白色變為綠色，並且出現勾勾

# 線上填報系統操作流程 -- 個人基本資料

- 依序填寫申請人資料表、僑居地資料、在臺資料（無者免填）、高中學歷、家長資料、在臺聯絡人（註：**\* 紅色字體為必填欄位**）

資格檢視	報名層級	身份別	報名序號
<input checked="" type="checkbox"/>	學士班	港澳生	

### 個人基本資料

\* 紅色字體為必填欄位。

申請人資料表	E-Mail
備用 E-Mail	
* 姓名 (中)	* 姓名 (英)
姓名	Name
「請以正體字書寫」範例：王大明	範例：WANG DA MING
* 性別	* 生日
<input checked="" type="radio"/> 女 <input type="radio"/> 男	
* 出生地、國別	
Continent	Country
* 是否為「身心障礙」或「特殊照顧」或「特殊教育」者	
<input checked="" type="radio"/> 否 <input type="radio"/> 是	

# 線上填報系統操作流程 -- 填寫入學資料

資格檢視 <input checked="" type="checkbox"/>	報名層級	身份別	報名序號
個人基本資料 <input checked="" type="checkbox"/>	學士班	港澳生	
> 入學資料 <input type="checkbox"/>			
奧林匹亞志願 <input type="checkbox"/>			
個人申請志願 <input type="checkbox"/>			
聯合分發成績採計方式 <input type="checkbox"/>			
聯合分發志願 <input type="checkbox"/> (請先選擇聯合分發採計方式)			
上傳簡章規定應繳文件 (適用香港地區)			
志願檢視			
確認填報資料			

### 入學資料

	學校名稱	入學時間	畢業時間
小學	南投國小	2010/09	2016/06
中學 1 - 3 年級	南投中學	2016/09	2019/06
中學 4 - 5 年級 (高中)	南投中學	2019/09	2021/06
相當於國內高中三年級 (FORM6)畢業學校或最後 結(肄)業學校	南投中學	2021/09	2022/06
曾轉學註明	轉學描述 中一臺北中學、中二南投中學 如：中四暨大附中、中五埔里高工		

儲存

如果曾經轉學，請  
把學校名稱都填上

# 線上填報系統操作流程 -- 聯合分發成績採計方式

 海外聯合招生委員會 - 申請資料填報系統

登出

小提醒 如果在填報過程上有遇到任何問題，可以點擊 [這裡](#) 到常見問題中心查詢。（[點擊這裡可以查看台灣當地時間](#)）

資格檢視	<input checked="" type="checkbox"/>
個人基本資料	<input checked="" type="checkbox"/>
入學資料	<input checked="" type="checkbox"/>
奧林匹亞志願 <small>(非開放時間)</small>	<input type="checkbox"/>
個人申請志願 <small>(非開放時間)</small>	<input type="checkbox"/>
聯合分發成績採計方式	<input checked="" type="checkbox"/>
聯合分發志願 <small>(請先選擇聯合分發採計方式)</small>	<input type="checkbox"/>
上傳簡章規定應繳文件 <small>(適用香港地區)</small>	
志願檢視	

確認填報資料

報名層級	身份別	報名序號
學士班	港澳生	

## 聯合分發成績採計方式

請選擇您的成績採計方式。

☒ 自願申請臺師大僑先部

儲存

點選「自願申請臺師大僑先部」後按下「儲存」。



# 線上填報系統操作流程 -- 聯合分發志願

資格檢視	<input checked="" type="checkbox"/>
個人基本資料	<input checked="" type="checkbox"/>
入學資料	<input checked="" type="checkbox"/>
奧林匹亞志願 (非開放時間)	<input type="checkbox"/>
個人申請志願 (非開放時間)	<input type="checkbox"/>
聯合分發成績採計方式	<input checked="" type="checkbox"/>
➤ 聯合分發志願	<input type="checkbox"/>
志願檢視	

完成填報

報名層級	身份別	報名序號
學士班	港澳生	

### 聯合分發志願

招生校系清單

志願代碼

關鍵字

🔍

4999 | 第一類組 | 文史哲學群 | 國立臺灣師範大學僑生先修部  
第一類組 Division 1  
僑先部

+

≡

2999 | 第二類組 | 數理化學群 | 國立臺灣師範大學僑生先修部  
第二類組 Division 2  
僑先部

+

≡

3999 | 第三類組 | 生物資源學群 | 國立臺灣師範大學僑生先修部  
第三類組 Division 3  
僑先部

+

≡

« 1 »

已填選志願

依自己的興趣選填類組(入讀僑先部後，還有機會更改類組，請放心選擇。)後按下「儲存」。

儲存

# 線上填報系統操作流程 – 上傳簡章規定應繳文件

資格檢視	<input checked="" type="checkbox"/>
個人基本資料	<input checked="" type="checkbox"/>
入學資料	<input checked="" type="checkbox"/>
奧林匹亞志願	<input checked="" type="checkbox"/>
個人申請志願 (非開放時間)	<input type="checkbox"/>
聯合分發成績採計方式	<input checked="" type="checkbox"/>
聯合分發志願	<input checked="" type="checkbox"/>
<b>上傳簡章規定應繳文件</b> (適用香港地區)	
志願檢視	
<b>確認填報資料</b>	

<b>香港永久居民身份證正面</b> 僅接受副檔名為 pdf 的 <b>單一</b> 檔案，檔案大小需 <b>小於 8 Mbytes</b> 。 <b>請上傳</b>
<b>港澳生聲明書</b> 請下載「 <a href="#">港澳生聲明書</a> 」，列印並填寫後，掃描為 PDF 檔上傳。 <b>請上傳</b>
<b>2吋相片</b> 請上傳兩吋彩色正面半身脫帽白底近照 pdf 檔案，相片規格請參考 <a href="#">香港特別行政區旅行證件規定</a> <b>請上傳</b>
<b>港澳居民來往內地通行證(回鄉證)</b> 僅接受副檔名為 pdf 的 <b>單一</b> 檔案，檔案大小需 <b>小於 8 Mbytes</b> 。 <b>請上傳</b>
<b>改名契</b> 1. 非必要文件，曾改名適用。 2. 僅接受副檔名為 pdf 的 <b>單一</b> 檔案，檔案大小需 <b>小於 8 Mbytes</b> 。 <b>請上傳</b>

依據說明逐項上傳。  
每個項目僅接受副檔名為pdf的**單一**檔案，如同一項目有多個檔案，請先合併各檔案後再上傳，檔案大小需**小於8 Mbytes**。

# 線上填報系統操作流程 – 志願檢視

資格檢視	<input checked="" type="checkbox"/>
個人基本資料	<input checked="" type="checkbox"/>
入學資料	<input checked="" type="checkbox"/>
奧林匹亞志願 (※開放時間)	<input type="checkbox"/>
個人申請志願 (※開放時間)	<input type="checkbox"/>
聯合分發成績採計方式	<input checked="" type="checkbox"/>
聯合分發志願	<input checked="" type="checkbox"/>
上傳簡章規定應繳文件 (適用香港地區)	
志願檢視	
確認填報資料	

報名層級	身份別	報名序號
學士班	港澳生	003642

## 志願檢視

- 填報資料(含志願)確認不須更改後,可點選「確認填報資料」後,至下載報名表件頁面產生報名表件。
- 請注意,點選「確認填報資料」後,系統將鎖定無法再修改個人資料及志願。
- 如已點選「確認填報資料」後,需再修改個人基本資料(不含志願),請填寫「資料修 或重新註冊新的帳號。

### 聯合分發志願

序號	志願代碼	校系名稱
1	4999	國立臺灣師範大學僑生先修部 第一類組

### PREVIEW

## 2022 年[ 亞洲-香港 ]地區學生來臺就讀學士班申請表 (1 式 1 份)

報名序號: 002378

身份別: 港澳生

報名類組: 第 1 類組

分發採計方式: 香港生以 SAT SUBJECT TEST 成績申請

◎備註:

僑生編號: (申請人勿填)

申請人資料	*姓名	年齡	兩吋彩色正面半身脫帽近照照片黏貼處
	*生日	*出生地	
僑居地	中華民國		
	*僑居地地址: 地址		
在臺地址:	在臺地址:	在臺電話:	
	*學歷		
家長資料	*家長		
	姓名	關係	聯絡電話
在臺聯絡人	聯絡地址		
	服務單位名稱		服務單位電話

可利用「志願檢視」內「預覽個人資料」功能確認所填資料皆正確。

預覽個人資料

## 線上填報系統操作流程 – 確認填報資料

資格檢視 ☒

個人基本資料 ☒

入學資料 ☒

奧林匹亞志願 ☒

個人申請志願 ☒

聯合分發成績採計方式 ☒

聯合分發志願 ☒

報名層級	身份別	報名序號
學士班	港澳生	

### 志願檢視

- 填報資料 (含志願) 確認不須更改後, 可點選「確認填報資料」後, 至下載報名表件頁面產生報名表件。
- 請注意, 點選「確認填報資料」後, 系統將鎖定無法再修改個人資料及志願。
- 如已點選「確認填報資料」後, 需再修改個人資料 (不含志願), 請填寫「資料修正表」或是重新註冊新的帳號。

確認資料皆正確後, 按下「**確認填報資料**」。

**確認填報資料**

?

確認後就「無法再次更改資料」  
您真的確認送出嗎?

按下確認後, 即將前往付款頁面繳交報名費

確定 取消


按下確定後, 前往付款頁面繳交報名費。

## 線上填報系統操作流程－繳交報名費

付款方式 Payment method

信用卡 Credit card

※ 信用卡交易資訊 Credit Card Information



信用卡類型  
Credit card type \*

VISA / MasterCard / JCB ▼

信用卡卡號  
Credit card number \*


-  -  -

本交易須通過Visa/MasterCard/JCB信用卡3D驗證 The transaction has to pass 3D verification by Visa, MasterCard, and JCB card.

卡片有效期限  
Card valid thru \*

MM  YY

信用卡安全碼  
CVV Code \*



此欄位為驗證之需，綠界科技不予以記錄 (This column is for verification use. ECPay does not record this column.)

①以信用卡線上支付報名費(不限本人)。

## 線上填報系統操作流程－繳交報名費

付款成功 Payment success

訂單編號 Order number	
商店名稱 Merchant's name	海外聯合招生委員會
付款方式 Payment method	信用卡 Credit card—一次付清 Lump sum payment

②完成繳費

單位 Unit : 新台幣 NTD

商品明細 Merchandise detail	小計 Subtotal
海外聯招報名費Test	

應付金額 Payable amount NT\$

③返回商店  
(報名系統)

返回商店  
Return to the merchant's store



## 為什麼信用卡付款失敗？

### 常見原因

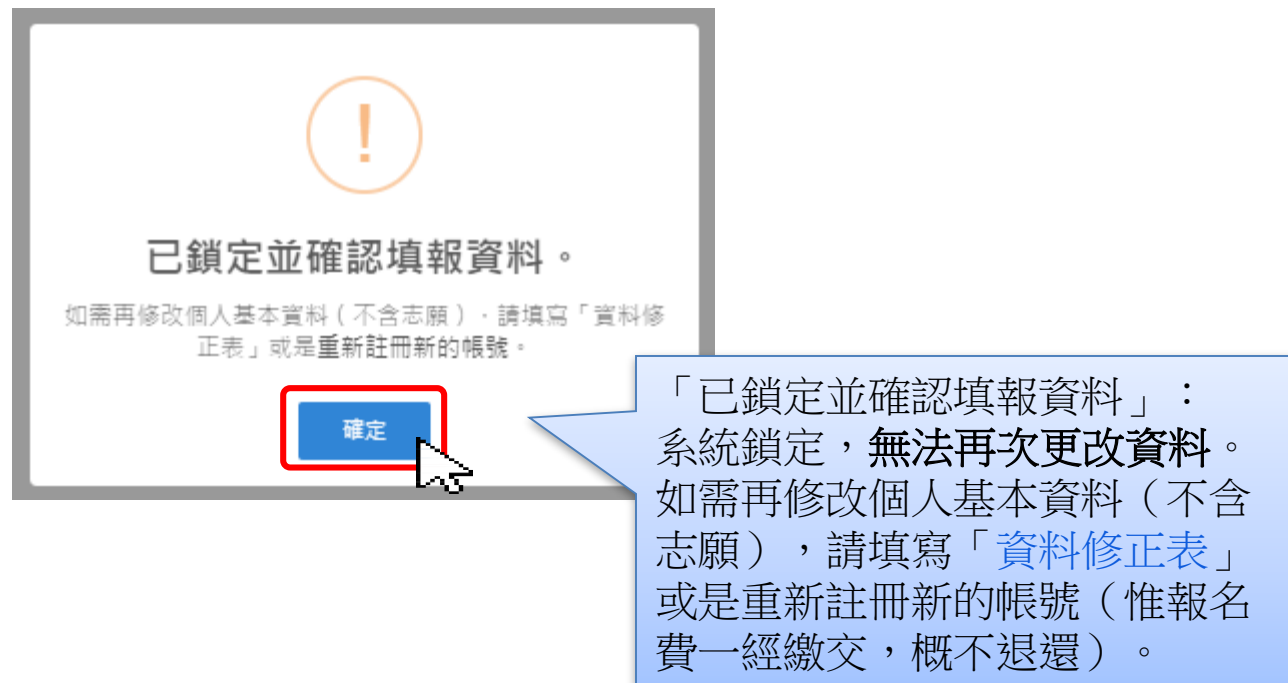
- 信用卡未開卡或卡號、日期輸入錯誤或已過使用期限。
- 信用卡額度或餘額不足。
- 信用卡無海外交易功能。
- 信用卡驗證碼輸入錯誤或未輸入驗證碼。
- 於付款畫面閒置過久導致超過交易時間。

### 建議解決方式

1. 更換其他信用卡重新付款，或尋求親友協助(信用卡持卡人不限報名者本人)。
2. 再次確認所輸入的信用卡卡號、姓名、到期日以及驗證碼是否正確。如果依然交易失敗，可能為發卡銀行內部系統作業問題，請與您的信用卡發卡銀行聯絡。



## 線上填報系統操作流程 – 已鎖定並確認填報資料





# 預約時間辦理「身分及學歷證件正本」核驗

資格檢視	☑
個人基本資料	☑
入學資料	☑
奧林匹亞志願	☑
個人申請志願	☑
聯合分發成績採計方式	☑
聯合分發志願	☑
上傳簡章規定應繳文件 (適用香港地區)	
志願檢視	

已鎖定並確認填報資料

➤ 下載報名表件

上傳備考資料

(僅有參加個人申請者需要)

確認上傳資料並提交

注意：按下確認後，上傳的檔案就無法再做任何變更，請確認推薦函上傳情形後再提交。

下載報名表件

「已鎖定並確認填報資料」後，系統將產生申請表供申請人留存，無須繳交。

如需再修改個人基本資料（不含志願），請填寫「[資料修正表](#)」或是重新註冊新的帳號（惟報名費一經繳交，概不退還）。

身分及學歷證件正本須至指定地點辦理核驗，始完成報名程序。未完備前開程序者，一律不予分發。

● 核驗「身分及學歷證件正本」預約系統

本會為實質了解您赴臺升學動機及提升本報名系統，懇請利用幾分鐘時間，填寫調查問卷(可點文字選連結)，預祝您金榜提名!! [開始填寫問卷](#)

↓ 下載所有表

請依預約時間至指定地點辦理「身分及學歷證件正本」核驗。

1、請依預約時間至指定地點辦理「身分及學歷證件正本」核驗。

2、報名「個人申請」者，務必於西元 2023年1月8日 臺灣時間下午 5 時前完成備考資料上傳作業，按下「[確認上傳資料並提交](#)」。逾時系統即關閉上傳功能，請預留資料上傳時間，以免上傳失敗。

3、所填志願校系之「必繳」項目皆須上傳檔案，於系統按下「[確認上傳資料並提交](#)」按鍵後，始能成功提交。

4、如欲放棄上傳部分志願校系審查資料時，可於該志願上傳頁面點選「[放棄上傳審查資料](#)」按鍵，惟申請人一旦於系統完成「[放棄上傳審查資料](#)」作業並確認提交後，一律不得以任何理由要求撤回或修改，請審慎考量。

金榜題名

~END~